瞭望中国

CERA
CAMARA DE EXPORTADORES
DE LA REPUBLICA ARGENTINA

Instituto de Estrategia Internacional

En Cont@cto CHINA

El avance chino en Brasil

Según la Confederación Nacional de Industrias de Brasil (CNI), el avance de China en Brasil es contundente: *"el 67% de las empresas exportadoras brasileñas que compiten con productos chinos pierden clientes"*. Sólo *"el 50% de las empresas industriales brasileñas ya definieron una estrategia para enfrentar la competencia de productos chinos"*… Pág. 1

En este número

Economía china
Planeando el corto plazo
Más restricciones a la compra de viviendas
Visita de Hu Jintao a EEUU
EEUU-China: Comisión Conjunta
El grito del trigo
Tasas altas
IPC-IPP: las medidas, ¿surten efecto?
Comex: cae el superávit
El mercado de la soja en China
Señales macroeconómicas
Argentina-China: saldo deficitario
Noticias breves

Nº 35, febrero de 2011

CERA
CAMARA DE EXPORTADORES DE LA REPUBLICA ARGENTINA
Fundada en 1943

INSTITUTO DE ESTRATEGIA INTERNACIONAL

Presidente: Enrique S. Mantilla

Coordinación Ejecutiva: María Inés Boné

Director de Proyectos: Alonso P. Ferrando

Observatorio MA y Desarrollo Sustentable
Director: Mauricio López Dardaine

Observatorio Seguridad Internacional
Director: Julio A. Hang

Observatorio India
Director: Ricardo Mase

Observatorio China
Directora: María Inés Boné

Observatorio de Inversiones
Director: Eduardo Calvo

Observatorio TICs y Comercio Electrónico
Directora: María del Rosario Solari

Observatorio de Inteligencia Comercial
Directora: Celina Mc Lean

Observatorio Pymex
Directora: Eugenia Crespo Armengol

Observatorio Financiero
Director: Damián Cabariti

Observatorio Responsabilidad Social Corporativa y Sociedad Civil
Director: Enrique S. Mantilla

Contenido

	Página
Contenido	i
El avance chino en Brasil	1
Economía china	3
Planeando el corto plazo	3
Más restricciones a la compra de viviendas	4
Visita de Hu Jintao a EEUU	5
EEUU-China: Comisión Conjunta	8
El grito del trigo	9
Tasas altas	10
IPC-IPP: las medidas, ¿surten efecto?	11
Comex: cae el superávit	12
El mercado de la soja en China	13
Señales macroeconómicas	15
Argentina-China: saldo deficitario	16
Noticias breves	
Wenzhou permite mayor inversión en el exterior	18
Shenzhen y las representaciones sindicales	18
China mayor productor de oro del mundo	18
Tierras raras	19
Volvo Car China	19
China tercer destino turístico	19
¿En qué quedó el caso de espionaje?	19

En Cont@cto CHINA

Título de Marca: 2.364.931

Observatorio China

Directora: María Inés Boné

El avance chino en Brasil

Según la Confederación Nacional de Industrias de Brasil (CNI), el avance de China en Brasil es contundente: *"el 67% de las empresas exportadoras brasileñas que compiten con productos chinos pierden clientes"*. Sólo, *"el 50% de las empresas industriales brasileñas ya definieron una estrategia para enfrentar la competencia de productos chinos"*. Estas son algunas de las conclusiones a las que llegó la CNI en un informe difundido durante este mes de febrero.

45%	**De las empresas que compiten con empresas de China pierden participación en el mercado domestico.** En cuatro sectores, más de la mitad de las empresas brasileñas perdió participación.
52%	**De las empresas exportadoras brasileñas compiten con productos chinos en el mercado externo.** La mayoría de estas empresas perdió clientes externos.
21%	**De las empresas brasileñas consultadas registran importaciones de materia prima de China.** La penetración de las importaciones provenientes de China aumentó en comparación a 2006.
32%	**De las empresas que importan de China pretenden aumentar las importaciones de ese país.** El porcentaje es aún mayor en las pymes.
10%	**De las grandes empresas ya cuentan con producción propia en China.** Acciones e intenciones de producir en China están concentradas en pocos sectores.
50%	**De las empresas industriales brasileñas ya definieron una estrategia para enfrentar la competencia de productos chinos.** Las inversiones en calidad y diseño de productos es la estrategia más adoptada.

La competencia con productos chinos en el mercado interno de Brasil afecta a una de cada cuatro empresas industriales brasileñas. El impacto sobre la industria brasileña es claro: casi la mitad (45%) de las empresas industriales exportadoras que compiten con productos chinos, perdió participación en el mercado doméstico.

Para el 9% de estas empresas, la participación disminuyó mucho. El 41% señaló que mantuvo inalterada la participación.

Si bien las pequeñas empresas fueron las que estuvieron menos expuestas a la competencia con productos chinos, fue ese grupo el que más sufrió el impacto.

Casi la mitad de las pequeñas empresas (49%) registró una pérdida en la participación del mercado mientras que el porcentaje se reduce al 32% entre las grandes.

Evolución de la participación de las ventas en el mercado brasileño, en función de la competencia con productos chinos. Participación %

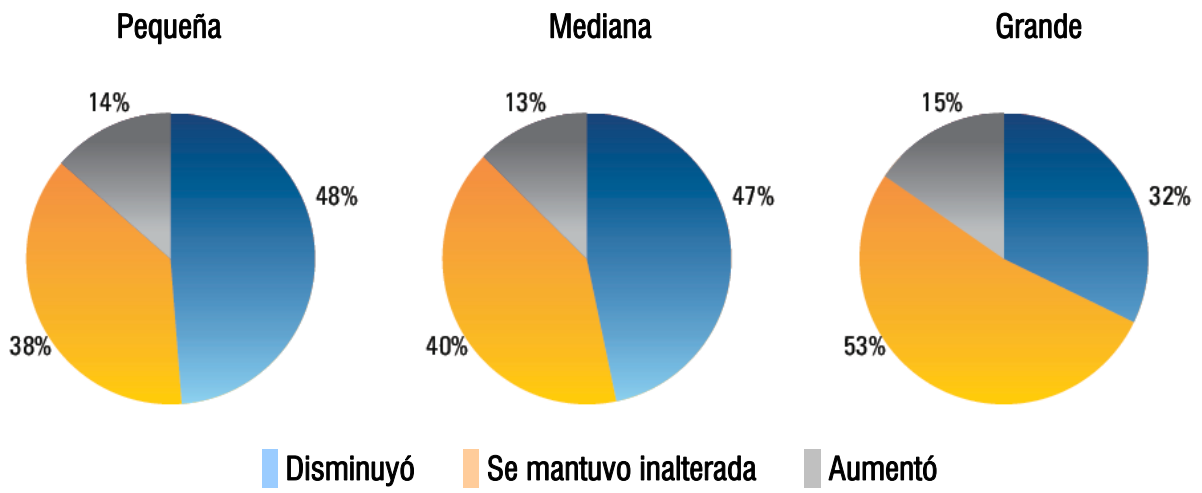

La exposición a la competencia aumenta de acuerdo con el tamaño de las empresas. En este sentido, el 24% de las pequeñas empresas señalan que compiten con productos chinos en el mercado interno, mientras que el porcentaje sube al 32% para las medianas y al 41% para las grandes.

Más del 50% de las empresas locales de sectores como la producción de metales, cueros, calzados y textiles han registrado una disminución en sus ventas nacionales por culpa de la competencia china.

Según informó la CNI en el sector del cuero, el 31% de las empresas encuestadas manifestaron haber sufrido una pérdida significativa en la cuota de mercado durante el año pasado.

Parte de esta pérdida de participación de las empresas brasileñas se debe principalmente al fenómeno de revaluación del real; en general las monedas de los países de la región han sufrido la misma situación que Brasil.

Flavio Castelo Branco, de la CNI, comentó sobre esta situación: *"pese a que hay factores de competitividad más favorables a China, tales como los costos salariales más bajos, menores tasas de interés, la infraestructura más eficiente, producción por volúmenes más grandes, menos burocracia, el factor más relevante es el tipo de cambio"*.

Esto es lo que pasa actualmente en Brasil, país de destino de más del 20% de las exportaciones de la Argentina. El peso argentino se revaluó contra el CNY un 30% entre diciembre de 2005 y diciembre de 2010.

INICIO

Economía china

La economía de China recuperó su ritmo de crecimiento anual de dos dígitos al aumentar un 10,3% en 2010 en comparación con el 9,2% del año anterior.

El PIB alcanzó los CNY39,8 billones (USD6,05 billones) en 2010.

PIB Δ % interanual

I Trimestre	II Trimestre	III Trimestre	IV Trimestre
11,9%	10,3%	9,6%	9,8%

El Gobierno chino había fijado, a principios de 2010, la meta de crecimiento en 8%, después de que la economía china se recuperara tras la crisis financiera global y registrara un crecimiento anual del 9,2% en 2009.

Contribución al PIB

Sectores	Billones CNY	Δ % Interanual
Primario-Agrícola	4,05	4,3
Secundario-Industrial	18,6	12,2
Terciario-Servicios	17,1	9,5

Algunos especialistas pronostican que el rápido crecimiento económico de China bajaría un poco este año, debido al cambio de la política monetaria aplicado por el país para contener la inflación.

En 2010 el consumo interno desempeñó un papel más importante en impulsar la economía, ante el vencimiento del paquete de estímulo económico de CNY4 billones lanzado por el Gobierno hace dos años para luchar contra la crisis financiera internacional.

INICIO

Planeando el corto plazo

El Gobierno chino se centrará, durante el primer trimestre del año, en controlar:

1. **Los precios de los alimentos y**
2. **El mercado inmobiliario.**

Durante una reunión plenaria del Consejo de Estado que se llevó a cabo el pasado 18 de enero, el Premier chino, Wen Jiabao, destacó que será necesario ejercer una mayor supervisión sobre los precios de las materias primas y mejorar el suministro de los principales productos agrícolas, los artículos de primera necesidad y los materiales de producción.

Para garantizar el desarrollo sano del sector inmobiliario, se solicitó a las autoridades que aumenten la oferta de edificios residenciales disponibles a precios medios o bajos, frenen la especulación inmobiliaria y mejoren la supervisión.

Otra tarea fundamental del gobierno será remediar los desequilibrios entre la oferta y la demanda en los sectores de la energía y transporte.

El Gobierno chino también deberá garantizar la seguridad laboral, mantener la estabilidad social, asegurarse de que los trabajadores migrantes reciban tanto sus salarios como las deudas pendientes y mejorar la supervisión de la seguridad alimentaria.

Los asistentes a la reunión analizaron los borradores del informe de trabajo del Gobierno y del Programa del XII Plan Quinquenal, que se presentará en marzo ante la IV Sesión Plenaria de la XI Asamblea Popular Nacional.

Tras las deliberaciones se acordó enviar los proyectos a Gobiernos locales, departamentos del Gobierno central y otras instituciones para solicitar comentarios.

Además, el Consejo de Estado organizará una serie de seminarios para escuchar las opiniones de los representantes de los diferentes sectores y los altos miembros del gabinete realizarán una gira por poblados y ciudades para conocer las opiniones de los ciudadanos, informó Wen.

El Premier valoró los logros sociales y económicos obtenidos durante el período de aplicación del XI Plan Quinquenal (2006-2010), pero advirtió que China todavía debe resolver graves problemas como el del desarrollo desequilibrado, insostenible y falto de coordinación que está experimentando el país.

INICIO

Más restricciones a la compra de viviendas

China elevó este año las restricciones para la adquisición de una segunda vivienda para frenar la especulación en el mercado inmobiliario. A continuación presentamos las nuevas medidas adoptadas:

- El monto del pago inicial que deberán pagar los compradores de una segunda vivienda pasó del 50% al 60% del valor de la propiedad.
- En ciertas ciudades, una segunda casa no estará disponible para familias sin residencias permanentes y con al menos una casa en la misma ciudad.
- No se podrán adquirir casas en las ciudades si no se es residente hace un tiempo prudencial y si no pueden presentar certificados fiscales o de seguridad social que demuestren su tiempo de residencia.
- Las políticas fiscales se volverán más enérgicas en las compras inmobiliarias.
- Las sucursales locales del Banco Popular de China tendrán permitido disminuir las proporciones de pagos y las tasas de interés para compradores de una segunda casa con base en las metas y requisitos diferentes en los Gobiernos locales.

- Los Gobiernos locales serán responsables del crecimiento estable y sano de los mercados de bienes raíces y se requiere que publiquen, antes de fines de marzo, las metas anuales de precios "controlados" de casas construidas recientemente.
- Las metas deben estar basadas en los objetivos de desarrollo económico de los Gobiernos locales, en el crecimiento del ingreso disponible y en la disponibilidad de vivienda de los residentes.
- Además, se deben realizar esfuerzos adicionales para promover proyectos para asegurar la vivienda.
- Los Gobiernos locales también elevarán la oferta efectiva de terrenos.

Asimismo, el Consejo de Estado de China aprobó la aplicación experimental de un impuesto sobre bienes inmuebles en algunas ciudades del país.

INICIO

Visita de Hu Jintao a EEUU

Evento: Visita del Presidente de China Hu Jintao a EEUU
Fecha: del 18 al 21 de enero de 2011

Antes de llegar a EEUU, el Presidente chino, Hu Jintao, sugirió un plan de cuatro puntos para potenciar las relaciones bilaterales. Si bien su discurso fue bastante conciliador, añadió que el actual sistema internacional de divisas es producto del pasado. Los puntos reiterados por Hu para impulsar las relaciones bilaterales son:

1. Incrementar el diálogo y el contacto, y optimizar la confianza estratégica.
2. Abandonar la mentalidad de la Guerra Fría de "suma cero", percibir el desarrollo del otro de manera objetiva y sensata, respetar la elección del camino de desarrollo del otro así como buscar el desarrollo común a través de la cooperación de beneficio mutuo.
3. Respetar la soberanía, integridad territorial e intereses de desarrollo del otro y abordar adecuadamente las principales preocupaciones del otro.
4. Realizar esfuerzos constantes por ampliar los intereses convergentes de ambos lados para que China y EEUU puedan convertirse en socios cooperativos en terrenos más amplios.

Hu, no dejó pasar por alto que la política monetaria de EEUU tiene un gran impacto sobre la liquidez y los flujos globales de capital. Dijo que la liquidez del USD debería mantenerse en un nivel razonable y estable.

China ha hecho una importante contribución a la economía mundial en términos de comercio y producción económica, y el CNY ha desempeñado un cierto papel en el desarrollo económico mundial, subrayó.

"Sin embargo, la conversión del CNY en una moneda internacional será un proceso relativamente largo", admitió. Los actuales programas piloto de liquidación en CNY del comercio transfronterizo y de las transacciones de inversión son un paso concreto que China ha dado para hacer frente a la crisis financiera internacional con el objetivo de promover la facilitación del comercio y la inversión.

"Estos programas se adaptan a la demanda del mercado, como lo demuestra la rápida ampliación de la escala de estas transacciones", recalcó Hu.

En el marco de la visita, algunas empresas de ambos países firmaron seis acuerdos por USD600 millones. Los acuerdos fueron firmados durante la visita a Texas que hizo la delegación de negocios china encabezada por el Viceministro de Comercio, Wang Chao.

Los convenios firmados incluyen dos acuerdos de importación de algodón, uno sobre la importación de unidades de CKD (un sistema logístico), uno sobre el desarrollo y aplicación de celdas solares de silicio cristalino eficiente y de un sistema de generación PV, un acuerdo de importación de productos de porcelana. La Cámara de Comercio para la Importación y Exportación de Productos de Maquinaria y Electrónica de China y la Greater Houston Partnership, el principal promotor de la comunidad de negocios de Houston, firmaron un Memorando de Entendimiento.

En el marco de la Visita Presidencial, China y EEUU emitieron el pasado 19 de enero una declaración conjunta que cubre una amplia gama de temas como el fortalecimiento de las relaciones bilaterales, la atención a los retos regionales y mundiales, la construcción de una asociación económica integral y mutuamente beneficiosa y la cooperación en áreas como cambio climático, energía y medio ambiente. Entre otros temas, China y EEUU acordaron:

Relación bilateral	Trabajar aún más para alimentar y profundizar la confianza estratégica para mejorar sus relaciones ya que reconocen que la relación bilateral es tan vital como compleja.
DDHH	Comprometerse con el fomento y la protección de los derechos humanos (DDHH), a pesar de sus diferencias significativas. China enfatizó que no debe haber interferencia en los asuntos internos de ningún país. Realizar la siguiente Ronda del Diálogo China-EEUU sobre DDHH antes de la III Ronda del Diálogo Estratégico y Económico que se llevará a cabo en Washington en mayo de 2011.
Cooperación bilateral	Mejorar la comunicación en todos los niveles para alentar un mayor entendimiento; promover el desarrollo saludable, estable y confiable de la relación entre los ejércitos.
	Llevar a cabo acciones específicas para profundizar los intercambios en el campo espacial.
	Firmar la extensión del Acuerdo Bilateral de Cooperación en Ciencias y Tecnología.
	Continuar cooperando en áreas como agricultura, salud, energía, medio ambiente, pesca, intercambios de estudiantes e innovación tecnológica.
	Aumentar los esfuerzos conjuntos para combatir la corrupción.
	Promover la cooperación para contrarrestar el extremismo violento; impedir la proliferación de armas nucleares y armas de destrucción masiva, así como su medios de lanzamiento; fortalecer la seguridad nuclear; eliminar las enfermedades infecciosas y el hambre; terminar con la pobreza extrema; responder de manera efectiva al reto del cambio climático; contrarrestar la piratería; evitar y mitigar los desastres; abordar el tema de la seguridad cibernética; luchar contra el crimen transnacional y combatir el tráfico de personas.
Reuniones	Reunirse nuevamente en 2011, incluyendo la ocasión durante la reunión de Líderes del Foro de Cooperación Económica de Asia y el Pacífico (APEC), organizada por EEUU y que celebrará en Hawai. China dio la bienvenida al vicepresidente Biden para una visita en 2011. EEUU dio la bienvenida a una visita del vicepresidente Xi Jinping.
	Sostener la II Reunión de las Consultas de Alto Nivel sobre los intercambios entre los

	pueblos en EEUU en la primavera de 2011, así como la 22ª Reunión de la Comisión Conjunta de Intercambio y Comercio en la segunda mitad de 2011.
	Mantener una comunicación cercana entre los ministros de Relaciones Exteriores y continuar con la interacción entre las legislaturas.
Desarme	Apoyar la pronta entrada en vigor del Tratado de Prohibición Total de los Ensayos Nucleares, y seguir apoyando el pronto inicio de las negociaciones sobre un Tratado de Reducción de Materiales Fisionables en la Conferencia sobre Desarme.
Asia Pacífico	Intensificar la comunicación y la coordinación en la región del Asia Pacífico.
Economía	Edificar una Asociación Económica Integral y Mutuamente Beneficiosa. Fortalecer la comunicación y la cooperación en materia macroeconómica, a fin de impulsar el crecimiento enérgico, sostenible y equilibrado. Desarrollar un marco de cooperación económica integral sobre la base de los mecanismos existentes, antes de la III Ronda del Diálogo Estratégico y Económico, y con base en los siguientes elementos principales: • EEUU se centrará en reducir su déficit federal a medio plazo y garantizará una sostenibilidad fiscal a largo plazo, además de mantener la vigilancia contra la volatilidad excesiva en los tipos de cambio. • China intensificará sus esfuerzos por expandir la demanda doméstica, promover la inversión privada en el sector de servicios y poner en un mayor juego el papel fundamental del mercado en la distribución de recursos. China seguirá promoviendo la reforma de la tasa de cambio del CNY, aumentando la flexibilidad de la misma, y promoviendo la transformación de su modelo de desarrollo económico. • Ambas partes continuarán con las políticas monetarias con miras al futuro, tomando en consideración las repercusiones de sus políticas en la economía internacional.
Comercio e inversiones	Oponerse al proteccionismo promoviendo la liberalización comercial y de inversiones. Trabajar activamente para resolver las disputas en el comercio y la inversión bilaterales. Continuar comprometidos en las negociaciones sobre un Tratado Bilateral de Inversiones. China acoge el compromiso estadounidense de realizar consultas a través de la JCCT de forma cooperativa, para avanzar hacia el reconocimiento del Estatus de Economía de Mercado de China. Asimismo, dio la bienvenida al diálogo entre ambas partes sobre la actual reforma en el sistema de control de exportaciones de EEUU y sus posibles consecuencias en las exportaciones a sus principales socios comerciales, incluida China, en conformidad con los intereses de la seguridad nacional de EEUU.
Ronda de Doha	Instruir a sus negociadores a que realicen negociaciones transsectoriales, para garantizar que la Ronda de Doha tenga una pronta conclusión ambiciosa, integral y equilibrada.
Prooiedad Intelectual (PI)	China continuará esforzándose por proteger los derechos de PI, incluso a través de auditorías para garantizar que las agencias gubernamentales -a todos los niveles- utilizan software legítimo, y la publicación de los resultados de tal revisión, como lo establece la ley china. China no vincula sus políticas de innovación con la provisión de preferencias de adquisiciones gubernamentales. EEUU acogió el acuerdo de China sobre la presentación de una fuerte oferta revisada ante el Comité de Adquisición Gubernamental de la OMC, antes de su reunión final en 2011, la cual incluirá las entidades subcentrales.
Infraestructura	Fortalecer la cooperación en el área de la infraestructura ya que reconocen el potencial de sus firmas en el desempeño de un papel positivo en el desarrollo de cada país.

Sector financiero	Profundizar la cooperación bilateral y multilateral en la inversión y regulación en el sector financiero, así como apoyar un ambiente abierto a la inversión en los servicios financieros y el portafolio de inversiones transfronterizas. Que las monedas en la canasta de los derechos especiales de giro (SDR) deben ser las que son ampliamente usadas en el comercio y las transacciones financieras internacionales. Al respecto, EEUU apoya los esfuerzos de China en la promoción gradual de la inclusión del CNY en dicha canasta.
G20	Seguir respaldando el Marco del G20 para el Crecimiento Fuerte, Sostenible y Equilibrado. Reforzar la recuperación global y reducir el excesivo desequilibrio y mantener, en niveles sostenibles, los desequilibrios de las cuentas corrientes. Apoyar un mayor papel para el G20 en los asuntos económicos y financieros internacionales, y fortalecer la coordinación y la comunicación a fin de cumplir los compromisos de las cumbres del G20 e impulsar resultados positivos en la Cumbre de Cannes.
Cambio climático, energía y medio ambiente	Continuar sus consultas sobre las acciones para enfrentar el cambio climático, lograr la seguridad energética, promover la existente cooperación en energía limpia, asegurar la apertura de mercados, promover las inversiones en el campo de la energía ecológica, fomentar la energía limpia y facilitar el desarrollo de la tecnología ya que consideran que el cambio climático y la seguridad energética son dos de los mayores retos actuales. Aplaudieron el progreso alcanzado en los campos de energía limpia y seguridad energética desde el lanzamiento del Centro de Investigación de Energía Limpia China-EEUU, la Asociación de Energía Renovable, el Comunicado Conjunto entre China y EEUU sobre la Cooperación en Seguridad Energética y el Programa de Cooperación Energética. Reafirmar sus actuales intercambios en la política energética y en la cooperación en los campos de petróleo, gas natural, energía nuclear civil, energía solar y eólica, redes eléctricas inteligentes, biocombustibles avanzados, carbón limpio, eficiencia energética, vehículos eléctricos y los estándares en la tecnología energética limpia. Fortalecer aún más la cooperación práctica bajo el Marco de 10 Años sobre la Cooperación Ambiental y Energética lanzado en 2008, y, realizar planes de acción en las áreas prioritarias de agua, aire, transporte, electricidad, zonas protegidas, humedales y eficiencia energética, participar en diálogos políticos e implementar el programa de Asociaciones Ecológicas. Anunciaron el lanzamiento de dos nuevos proyectos de EcoAsociación. Fomentar activamente la implementación integral, efectiva y continua de la Convención Marco de la ONU sobre el Cambio Climático, incluidos la implementación de los acuerdos de Cancún y el apoyo a los esfuerzos para lograr resultados positivos en la conferencia que se celebrará este año en Sudáfrica. INICIO

EEUU-China: Comisión Conjunta

Evento: XXI Comisión Conjunta Sino-Estadounidense de Comercio e Inversiones (JCCT)
Lugar: Washington, EEUU
Fecha: 14 y 15 de diciembre de 2010

El objetivo de la XXI Reunión de la Comisión Conjunta Sino-Estadounidense es abordar las diferencias entre ambos países y ayudar a mejorar las relaciones bilaterales.

En este sentido, ambas partes intercambiaron puntos de vista sobre comercio, inversión, productos agrícolas, tecnologías y estándares de inspección y cuarentena, derechos de PI y cooperación bilateral.

Se avanzó en las negociaciones sobre el acceso de carne norteamericana al mercado chino, interrumpido desde 2003. Un acuerdo de similares características fue firmado con Canadá en junio de 2010 pero todavía no se registraron exportaciones canadienses por cuestiones técnicas de implementación.

Además, China se habría comprometido a levantar las prohibiciones a las importaciones de carne aviar provenientes de Idaho y Kentucky; mientras que EEUU se habría comprometido a resolver la disputa por el ingreso de carne de pollo cocida de China a su mercado.

INICIO

El grito del trigo

Las sequías que afectan el norte de China son un grito de alerta en la región de producción de trigo de invierno, y podrían reducir significativamente la cosecha de dicho cereal, según un alerta difundido el pasado 8 de febrero por la Organización de Alimentos y Agricultura de las Naciones Unidas (FAO). La preocupación por la falta de agua ha llevado a un alza en los precios del trigo en los últimos meses y podría minar los esfuerzos del Gobierno por mantener la inflación bajo control.

Las bajas precipitaciones y la menor capa de nieve redujeron la protección de las plantas de trigo contra las temperaturas heladas durante los meses de diciembre de 2010 y febrero de 2011. Las condiciones también habrían dañado la humedad de la tierra para el próximo período de siembra de primavera.

Las principales provincias afectadas incluyen a Shandong, Jiangsu, Henan, Hebei y Shanxi, que en su conjunto representan el 60% del área sembrada de trigo y dos tercios de la producción nacional.

Producción de trigo en miles de toneladas

Provincia	2007	2008	2009
Shandong	18.898	19.956	20.342
Jiangsu	8.178	9.738	9.982
Henan	28.227	29.802	30.510
Hebei	11.495	11.937	12.219
Shanxi	2.526	2.202	2.530
Subtotal	69.324	73.635	75.583
% del total de China	**64%**	**67%**	**67%**
Total China	**108.466**	**109.298**	**112.464**

Fuente: FAO.

Cerca de 5,16 millones de hectáreas de un total de 14 millones del trigo de invierno han sido afectadas. Las sequías también han afectado a cerca de 2,5 millones de personas y 2,8 millones de ganado en pie.

Sin embargo, se han detectado algunos datos positivos: temperaturas no muy frías, ausencia de heladas, y temperaturas bajo cero más altas que el promedio en algunos días. Asimismo, el aumento del riego suplementario dispuesto por el Gobierno también podría compensar los impactos negativos, si bien el mal tiempo podría continuar.

El precio promedio nacional de la harina de trigo subió un 16% interanual en enero.

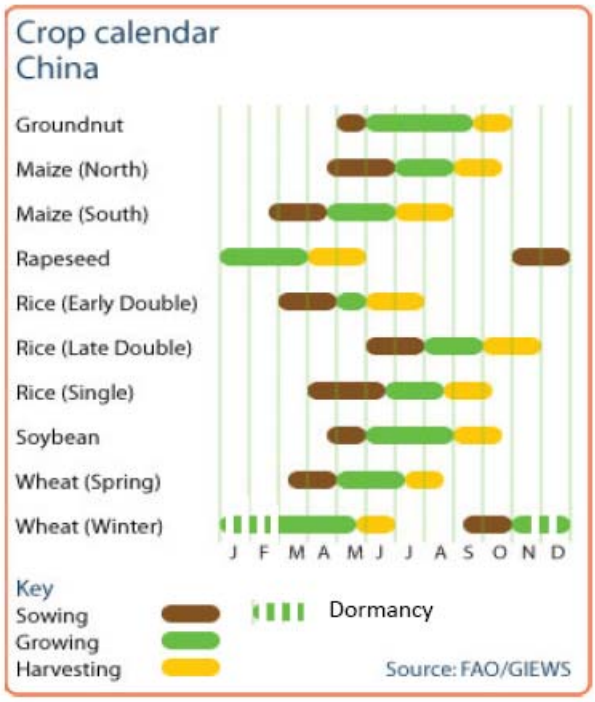

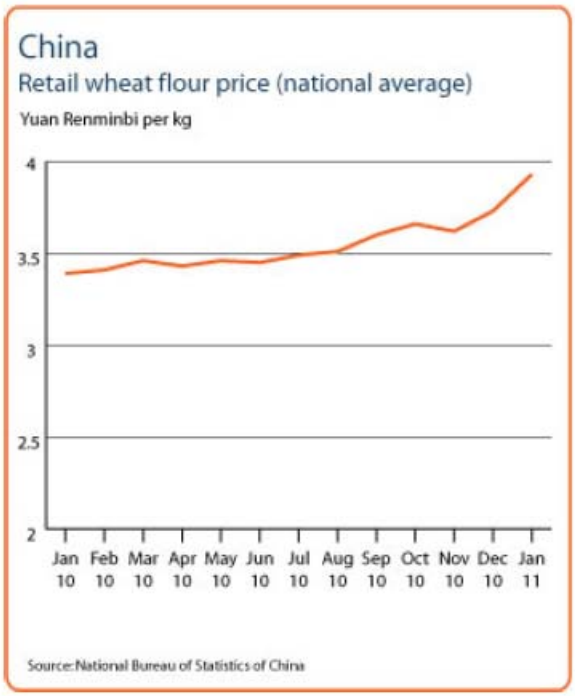

Fuente: FAO.

Los productores de trigo a nivel mundial, incluyendo a EEUU, están atentos a la posibilidad de que China importe trigo este año, teniendo en cuenta el clima adverso sufrido por Australia y la prohibición de exportar de Rusia que sigue en pie tras los incendios del año pasado. Durante la segunda semana de febrero, los futuros de trigo en EEUU alcanzaron un récord de 30 meses.

INICIO

Tasas altas

El pasado 8 de febrero, durante el último día de los festejos por el Año Nuevo Lunar, China subió sus tasas de interés -el segundo aumento del año- intensificando su lucha contra la inflación.

Se esperaba la medida desde hace tiempo ya que se busca contener las presiones sobre los precios y evitar el surgimiento de algún tipo de burbuja inmobiliaria.

El Banco Popular de China subió las tasas de interés de referencia sobre depósitos a un año en 25 puntos básicos a un 3%, y la tasa sobre préstamos a un año en 25 puntos básicos al 6,06%. El aumento está vigente desde el 9 de febrero.

Aunque la tasa anual de inflación se desaceleró a un 4,6% en diciembre, se estima que la cifra repuntaría nuevamente por el alza en los precios de los alimentos y el mal clima.

Este es el tercer incremento en las tasas desde que China comenzó un ciclo de ajuste monetario a principios de octubre de 2010.

El Gobierno espera que el alza en las tasas aliente a los ahorristas a depositar su dinero en los bancos y, además, contenga la demanda por préstamos hipotecarios.

Muchos creen que habrá medidas adicionales.

INICIO

IPC-IPP: las medidas, ¿surten efecto?

El índice de precios al consumidor (IPC) de China subió un 4,6% interanual en diciembre de 2010, según informó el Buró Nacional de Estadísticas (BNE) el pasado 20 de enero.

La cifra fue inferior al 5,1% de noviembre, un récord de 28 meses, y superior al crecimiento de octubre, del 4,4%. En todo 2010, el IPC creció un 3,3% interanual.

Los precios de los alimentos, que representan un tercio de la canasta, subieron un 7,2% interanual, una reducción en comparación con el 11,7% de noviembre, el 10,1% de octubre, el 8% de septiembre y el 7,5% de agosto. Sin embargo, se estima que en enero tendrán una fuerte suba, sobre todo los vegetales.

El crecimiento del IPC del 3,3% el año pasado supone una reducción en comparación con el 4,8% de 2007 y el 5,9% de 2008.

Por su parte, el índice de precios al productor (IPP) subió un 5,5% en 2010. En diciembre pasado, el IPP aumentó un 5,9% interanual y un 0,7% mensual. El IPP había aumentado un 6,1% interanual en noviembre y un 5% en octubre.

Algunos analistas aseguran que las medidas adoptadas por el gobierno para controlar la inflación han comenzado a surtir efecto con la caída de los precios de las hortalizas y la estabilización de los precios de los cereales y el aceite comestible.

Sin embargo, otros estiman que la caída intermensual del IPC en diciembre se debió principalmente al efecto de base.

Se espera que el IPC repunte en enero debido a los festejos del Año Nuevo Lunar chino y al empeoramiento del clima y que baje ligeramente en febrero si se normalizan las condiciones meteorológicas.

A pesar de los progresos logrados en términos de control de los precios, China seguirá enfrentándose al desafío de frenar la inflación en 2011.

Los crecientes costos laborales y de tierras también han contribuido a la subida de los precios.

Sin embargo, el director del BNE se mostró convencido de que China podrá contener los precios este año ya que el año pasado se obtuvo una cosecha muy buena y el suministro industrial superó la demanda. Asimismo, hizo referencia a la decisión del Gobierno de implementar una política monetaria prudente y controlar los flujos de divisas.

INICIO

Comex: cae el superávit

- **Exportaciones: USD150.730** millones en enero de 2011, una suba interanual del 37,7%
- **Importaciones: USD144.280** millones en enero, un crecimiento interanual del 51%
- **Saldo comercial: USD6.450** millones, una caída interanual del 53,5%

El comercio exterior de China creció un 44% interanual en enero alcanzando los USD295.010 millones, mientras que el superávit comercial se redujo a más de la mitad, una cifra inferior a la prevista, según la Administración General de Aduanas.

El Año Nuevo Lunar chino empezó el pasado 3 de febrero, mientras que en 2010 dicha celebración tuvo lugar con posterioridad, lo cual propició un aumento de las exportaciones e importaciones en enero.

La UE continuó siendo el principal socio comercial de China seguido por EEUU, Japón y la Asean.

El comercio entre China y las economías emergentes aumentó significativamente. El comercio con la India registró una suba del 44,2%, mientras que el comercio con Brasil aumentó un 74,8%.

A pesar de la drástica reducción del superávit comercial, la cifra suele ser menor a principios de año debido a factores estacionales.

Algunos especialistas prevén que la tendencia al alza de los precios de importación iniciada en diciembre con la subida interanual del 10,1% continuará en un futuro próximo debido al aumento de los precios de las materias primas en el mercado global, que al mismo tiempo obligará a subir los precios en el mercado interno, especialmente los precios al productor.

La sequía que está afectando al norte de China contribuirá al aumento continuado de los precios de los alimentos y las expectativas inflacionarias.

De acuerdo con las cifras de la Aduana, China importó 5,14 millones de toneladas de soja en enero. Los precios de importación subieron un 20,4% para llegar a los USD558,1 por tonelada.

INICIO

El mercado de la soja en China

La Consejería Agrícola del Ministerio de Agricultura, Ganadería y Pesca de la Embajada Argentina en China nos ha enviado un informe sobre el mercado de la soja en China publicado el pasado 28 de enero. A continuación presentamos el resumen ejecutivo.

Porotos de soja	
Importaciones	Según la Aduana de China, en 2010 China importó 54,8 millones de tn, 29% más que en el mismo período del año anterior. El mercado de la soja importada lo dominaron EEUU y Brasil, con el 43% y 34% respectivamente. Argentina aumentó su participación, pasando de 8,8% en 2009 a 20% en 2010. China importó 11,2 millones de tn de soja argentina, 198,8% más que en 2009. Uruguay también incrementó sus ventas en un 96% en el mismo período, vendiendo un poco más de 1,3 millones de tn. Según estimaciones privadas, en enero de 2011 se esperaban arribos de 4,5 millones de tn, mientras tanto los stocks en los puertos chinos alcanzarían 6,3 millones de tn.
Puertos	En 2010 los principales puntos de ingreso de la soja importada fueron Qingdao (22%), Nanjing (15%), Dalian (9,3%), Tianjin (9,3%), Hangzhou (5%) y Xiamen (3,8%).
Producción	Según estimaciones privadas chinas (al mes de enero de 2011), China produjo en la campaña 2009/2010 (octubre-septiembre) 14,05 millones de tn, importó 50,3 millones de tn y el consumo total se ubicó en 60,8 millones de tn (47,87 millones se destinaron a molienda). Dicha campaña se inició con un stock de 5,74 millones de tn y concluyó con un excedente de 9,3 millones de tn, lo cual representa el 14,3% de la demanda total china estimada para la campaña 2010/2011 (65,09 millones de tn). En la campaña 2009/10 las principales provincias productoras de soja fueron Heilongjiang, con 4,7 millones de tn, seguida de Anhui y Henan con 1 millón y 850.000 tn, respectivamente. En cuanto al rendimiento por hectárea, Shandong, Zhejiang y Liaoning encabezaron la lista con 2.667, 2.500 y 2.409 kg por hectárea, respectivamente. En la campaña 2010/11 se espera un leve incremento de la superficie sembrada con soja y del rendimiento promedio por hectárea, alcanzando las 9,66 millones de hectáreas y los 1.614 kg por hectárea. Todo ello contribuiría a un aumento del 11% de la producción, la cual alcanzaría las 15,6 millones de tn.
Molienda	En la campaña 2009/2010 el volumen de molienda se incrementó en 6,9 millones de tn, o 17% más que la campaña anterior, llegando a las 47,87 millones de tn. Se espera que el volumen de molienda de la campaña 2010/2011 continúe en aumento y alcance los 51,8 millones de tn. En los últimos años la participación de los porotos importados en la molienda total ha ido en aumento. Se estima que en la campaña anterior dicho porcentaje fue de 91%, cuando en la campaña 2001/02 apenas llegaba al 54%.
Precio	En las últimas semanas se ha visto una suba en el precio de referencia promedio semanal de la soja en el mercado de Dalian (FOB), ubicándose alrededor de CNY4.100 (USD623) la tn.
Exportaciones	Las exportaciones chinas de porotos de soja durante el 2010 sumaron 153.051 toneladas, 54% menos que el mismo período del año anterior. Sus mercados más importantes fueron Japón, Corea del Norte y Corea del Sur.

Aceite de soja	
Importaciones	2010: China importó 1,3 millones de tn, una caída interanual del 44%. Las importaciones desde Argentina disminuyeron un 92%, mientras que las de Brasil y EEUU aumentaron un 81% y 423% respectivamente. Brasil acaparó el 67% de las importaciones totales chinas, mientras que EEUU y Argentina se repartieron el resto, 21% y 12%, respectivamente. Brasil y EEUU ganaron mercado en detrimento del aceite de origen argentino. Recordamos que en 2009 China importó 2,39 millones de tn de aceite de soja crudo, de las cuales 1,84 millones de tn (76,81%) fueron de Argentina y el resto de Brasil (20,8%) y EEUU (2,2%). Campaña 2010/11: China importaría 1,8 millones de tn, un aumento del 19% con respecto a la campaña anterior. El 11 de octubre de 2010 el Ministerio de Comercio de China (Mofcom) había reanudado la emisión de permisos de importación de aceite de soja crudo de Argentina, interrumpida desde el 1º de abril de 2010. Según la información publicada por el Mofcom, en diciembre pasado se habrían despachado 20.000 tn de aceite argentino.
Campaña 2009/10	Campaña 2009/10 (octubre-septiembre): China produjo 9 millones de tn de aceite de soja, importó 1,5 millones de tn y el consumo total se ubicó en 9,87 millones de tn. China terminó la campaña con un stock de 4,43 millones de tn (17% más que la campaña anterior), representa el 41,6% de la demanda total esperada para la campaña 2010/11.
Producción	La producción de aceite de soja en China creció de manera sostenida durante los últimos años. En la campaña 2010/11 alcanzaría un nuevo record al superar las 9,7 millones de tn (11% más que la campaña anterior). La demanda total se ubicaría en 10,62 millones de tn, produciéndose un déficit de 874.000 tn respecto a la producción nacional durante el mismo período, el nivel más bajo de los últimos 8 años. Al mismo tiempo el stock final de la campaña 2010/11 se ubicaría en 5,3 millones, el nivel más alto de su historia. Si bien la producción local está en aumento, indirectamente sigue siendo altamente dependiente de las importaciones, ya que el 90% de poroto utilizado en la molienda es importado.
Capacidad instalada	El Centro Nacional de Información sobre Granos y Aceites de China, dependiente de la Administración Estatal de Granos, informó que la capacidad instalada de molienda en China es de 95 millones de tn de porotos, lo que se traduce en unas 19 millones de tn de aceite de soja. De acuerdo a estos datos, la capacidad ociosa sería del 50%.
Puertos	Los puertos más activos por donde ingresó el aceite importado fueron Nanjing y Tianjin.
Precio	Tomando como referencia la cotización *ex fabrica* de la Bolsa de Dalian, el precio del aceite de soja en el mercado chino se mantuvo estable durante la primera mitad de 2010, mientras que en la segunda mitad se vio una suba de hasta el 26%. Al 26 de enero de 2011 se puede observar que en algunas zonas el precio alcanzó los USD1.600 la tn. Cabe destacar, que durante 2010 el precio del aceite de soja importado se mostró más alto que el precio del producido localmente, llegando a una diferencia de hasta CNY800/tn (USD121/tn) en diciembre. De acuerdo al Buró Nacional de Desarrollo y Reforma, no se esperan grandes saltos en el precio del aceite de soja en el mercado interno en el primer trimestre de este año, pero se estima que se permitirán subas moderadas en el precio después de marzo, especialmente si el precio internacional sigue subiendo, debido a un exceso de liquidez, aumento de los costos de producción y clima desfavorable.
Exportaciones	2010: Alcanzaron las 59.502 tn. Sus principales destinos fueron Corea del Norte (52%), Hong Kong (16,4%) y Japón (12%). INICIO

Señales macroeconómicas

A continuación presentamos los índices financieros del clima macroeconómico chino de diciembre de 2010, elaborado por el Buró Nacional de Estadísticas de China (NBS).

Los índices no registraron variaciones durante diciembre.

	1/10	2/10	3/10	4/10	5/10	6/10	7/10	8/10	9/10	10/10	11/10	12/10
Índice producción Industrial (IPI)	En ascenso	En ascenso	En ascenso	En ascenso	Estable	Estable	Estable	Estable	Estable	Estable	Estable	Estable
Inversión en activos no corrientes	Estable	Estable	Estable	Estable	Estable	Estable	Estable	Estable	Estable	Estable	Estable	Estable
Ventas minoristas de bienes de consumo	Estable	Estable	Estable	En ascenso	En ascenso	En ascenso	Estable	En ascenso	En ascenso	En ascenso	En ascenso	En ascenso
Volumen exportación e importación	En ascenso	En ascenso	En ascenso	En ascenso	En ascenso	En ascenso	En ascenso	En ascenso	En ascenso	En ascenso	Estable	Estable
Ingresos del Gobierno*	Recalentamiento	En ascenso	En ascenso	Estable	Estable	Estable	Estable	Estable	Estable	Estable	Estable	Estable
Ganancias de emp. ind.	En ascenso	En ascenso	En ascenso	En ascenso	En ascenso	Estable	Estable	Estable	Estable	Estable	Estable	Estable
Ingreso residencial disponible	En descenso	Estable	Estable	Estable	Estable	Estable	Estable	Estable	Estable	Estable	Estable	Estable
Préstamos inst. financieras	Recalentamiento	En ascenso	Estable	Estable	Estable	Estable	Estable	Estable	Estable	Estable	Estable	Estable
Oferta monetaria M2	En ascenso	En ascenso	En ascenso	Estable	Estable	Estable	Estable	Estable	Estable	Estable	Estable	Estable
IPC	Estable	Estable	Estable	Estable	Estable	Estable	Estable	Estable	Estable	Estable	Estable	Estable
Índice que señala el ciclo de los negocios	En ascenso	En ascenso	Estable	Estable	Estable	Estable	Estable	Estable	Estable	Estable	Estable	Estable
	119	118	115	114	110	107	103	107	107	107	104	104

Recalentamiento · En ascenso · Estable · En descenso · Sobreenfriamiento

* Incluye:

- *Ingresos por impuestos*: aranceles, impuestos al valor agregado, a los negocios, al consumo, al valor agregado de la tierra, al sellado en transacciones, a la adquisición de vehículos, a la cría de animales, a la agricultura y a la ocupación de tierra cultivada.
- *Ingresos especiales*: de las tarifas del tratamiento de aguas residuales, sobre los recursos del agua urbana, por la compensación de recursos minerales y cargos extras por educación.
- *Otros ingresos*: por intereses, del repago de los préstamos de capital para la construcción, de los proyectos de construcción de capital, donaciones y subvenciones.
- Subsidios: egresos por las pérdidas de las empresas estatales, por los subsidios a las compras industriales, comerciales y de granos, y a las compañías de abastecimiento.

INICIO

Argentina-China: saldo deficitario

- **Exportaciones:** Alcanzaron los USD184 millones en noviembre de 2010, una suba del 33% respecto del mismo mes del año pasado, pero una caída del 52% respecto a octubre de 2010.
- **Importaciones:** Totalizaron USD856 millones, un aumento interanual del 83%.
- **Balanza comercial:** En noviembre, el saldo fue deficitario para la Argentina por USD672 millones. Durante los primeros once meses se registró un déficit de USD1.209 millones.

Comercio bilateral Argentina-China. En millones de USD

Período	Exportaciones		Importaciones		Δ % interanual	
	2009	2010	2009	2010	Expo.	Impo.
Enero	337	251	407	473	-26	16
Febrero	286	52	310	419	-82	35
Marzo	160	107	335	521	-33	56
Abril	549	832	354	480	52	36
Mayo	572	984	329	512	72	56
Junio	385	821	400	673	113	68
Julio	310	604	399	705	95	77
Agosto	386	952	337	681	147	102
Septiembre	293	541	514	811	85	58
Octubre	139	387	515	793	178	54
Noviembre	138	184	469	856	33	83
Diciembre	112		454			
Total ene-oct	3.667	5.715	4.823	6.924	56	44

Fuente: CERA en base a Indec.

Intercambio comercial de la Argentina con China dic-09 a nov-10

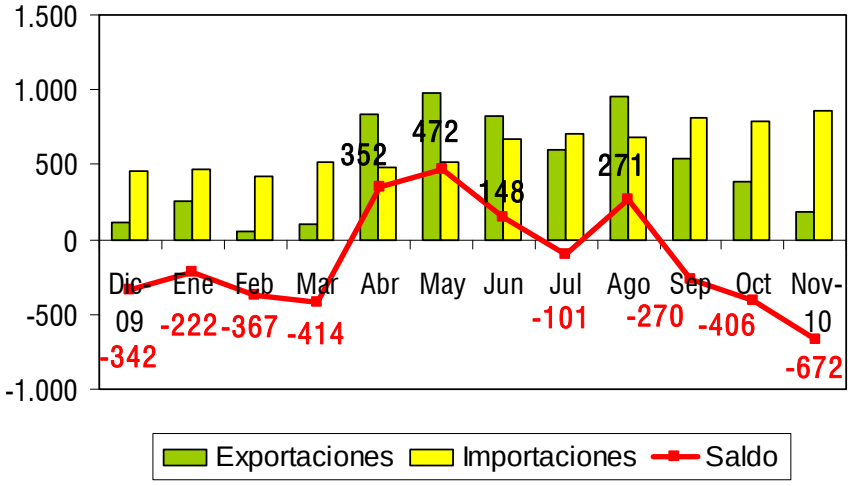

Principales exportaciones argentinas a China en noviembre de 2010
En millones de USD FOB

Descripción	USD FOB	Part. %	Acumulado %
Totales	**184**	**100**	**100**
Aceite de soja y sus fracciones.	59	32	32
Porotos de soja.	59	32	64
Tabaco en rama o sin elaborar; desperdicios de tabaco.	13	7	71
Cueros y pieles curtidos o «crust».	8	5	76
Carne y despojos comestibles.	7	4	80
Pasta química de madera a la sosa (soda) o al sulfato.	5	3	82
Aceite de maní (cacahuate).	4	2	85
Cueros preparados después del curtido o del secado.	3	1	86
Lana sin cardar ni peinar.	2	1	87
Desechos.	2	1	88

Fuente: CERA en base a Indec.

Principales importaciones argentinas provenientes de China en noviembre de 2010
En millones de USD CIF

Descripción	USD CIF	Part. %	Acumulado %
Totales	**856**	**100**	**100**
Máquinas automáticas para tratamiento o procesamiento de datos.	85	10	10
Teléfonos.	70	8	18
Los demás compuestos órgano-inorgánicos.	33	4	22
Partes y accesorios de máquinas.	27	3	25
Motocicletas (incluidos los ciclomotores) y velocípedos.	24	3	28
Bombas de aire o de vacío.	23	3	31
Máquinas y aparatos para acondicionamiento de aire.	22	3	33
Los demás juguetes; modelos reducidos y modelos similares.	17	2	35
Aparatos auxiliares para las calderas.	14	2	37
Baúles.	14	2	38

Fuente: CERA en base a Indec.

INICIO

Noticias breves

Wenzhou permite mayor inversión en el exterior. Wenzhou permitirá a individuos residentes gastar hasta USD200 millones al año en inversiones externas. Hasta el momento, se permitía comprar hasta USD50.000 en valores de divisa de cambio cada año pero, bajo el programa piloto, los residentes de Wenzhou podrán aplicar a mayores cantidades, bajo ciertos criterios.

El objetivo es animar a una mayor inversión extranjera, establecer un canal de inversión regulado, y fortalecer la habilidad del Gobierno para manejar flujos de inversión transfronterizos.

Sin embargo, está prohibido invertir en compañías extranjeras en los sectores financiero, energético o minero, como tampoco se les permite invertir en países sin relaciones diplomáticas con China.

Los residentes de Wenzhou no pueden exceder los USD3 millones con una sola inversión afuera, mientras que una inversión combinada entre múltiples inversionistas para un solo proyecto queda limitada a USD10 millones. Se estima que hay unos USD150.000 millones de capital circulante privado en esa ciudad.

Sin embargo, hay dudas sobre la celeridad con la cual el programa sería ejecutado y desarrollado. El Banco Central de China y la Administración Estatal para el Intercambio de Divisas, cuya aprobación será necesaria para que el esquema logre funcionar, se negaron a hacer comentarios. El Banco Central anunció un proyecto piloto en 2007, que lograría permitir a inversores individuales de china continental comprar acciones vía la ciudad portuaria de Tianjin, pero el plan nunca se llevó a cabo.

El Banco Central habló sobre la necesidad de una mayor liberalización de la cuenta de capital del país, la cual incluye inversión externa directa y transacciones de capital.

Beijing autorizó en forma reciente a empresas exportadoras mantener mayores divisas de ganancias afuera como parte de los esfuerzos para aliviar parte de la presión sobre la apreciación de su moneda, y reducir entonces el aumento continuo de sus USD2,650 billones en reservas externas.

Shenzhen y las representaciones sindicales. Shenzhen anticipó nuevas directivas que permitirán a los empleados elegir sus propios representantes sindicales.

Parecería que está empezando un cambio en el balance de poder de los propietarios de las fábricas a los empleados. En julio y agosto de 2010, en respuesta a una ola de malestar de trabajo, el gobierno de Guangdong propuso "Reglas Democráticas de Gerencia de Empresas" que permitirían que un tercio del directorio de la fábrica esté conformado por trabajadores.

En respuesta a las presiones de los propietarios de fábricas en Hong Kong, el plan fue abandonado en noviembre, pero permanece la directiva de que un tercio de los trabajadores fabriles puedan pedir negociaciones colectivas de salario.

Los gobiernos se encuentran atrapados entre las realidades de falta de mano de obra y una alta inflación en la zona industrial de Guangdong, y las amenazas de los trabajadores de mudarse a otro lado. Pero en noviembre pasado, el Departamento de Trabajo de Guangdong dijo que la provincia tendrá que aumentar el salario mínimo a principios de este año, del actual CNY1.030 mensual. En diciembre pasado, la Municipalidad de Beijing anunció un aumento del 21% sobre el salario mínimo, efectivo desde el 1º de enero.

China mayor productor de oro del mundo. China mantiene su posición como mayor productor de oro del mundo desde 2007. En 2010 produjo 340,88 toneladas, un incremento interanual del 8,57%.

Se espera que dicho aumento ayude al país a protegerse contra riesgos financieros y la inflación, y contribuya a mantener la seguridad económica.

A fines de 2010, el número de productores de oro chinos se había reducido a cerca de 700 frente a los 1.200 de 2002 como resultado de fusiones y

adquisiciones. Los diez mayores productores de oro aportan el 49,19% del total de la producción de este metal del país.

Tierras raras. El Ministerio de Tierra y Recursos de China informó sobre el cierre de 284 minas ilegales con el fin de regular la exploración de varios de los minerales más valiosos y raros con los que cuenta el país, como tierras raras.
El número de minas de tierras raras -tungsteno, estaño y antimonio, entre otros- se redujo de 400 a 116 en 11 provincias y regiones. La estrategia, que se extendió entre junio y noviembre del año pasado, tenía como objetivo erradicar la explotación ilegal de dichos minerales.
China suministra un 90% de las tierras raras que se consumen en todo el mundo, aunque sólo cuenta con el 36% de las reservas del planeta.
Consciente del impacto ambiental de la explotación de dichos minerales raros, el Gobierno chino fijó su cuota de exportaciones de tierras raras para 2010 en 30.300 toneladas, con una reducción interanual cercana al 40%.

Volvo Car China. La empresa Volvo Car Corporation anunció el pasado 25 de enero el establecimiento de la Oficina de Volvo Car China y un centro de tecnología adjunto en Shanghai.
Una compañía aparte, junto con un nuevo consejo directivo, se estableció luego de que la automotriz china Geely Holdings Group Co. Ltd. adquirió Volvo en agosto de 2010.
Volvo tiene como meta convertirse en líder en el mercado de autos de lujo del país para 2015.
Las ventas de Volvo totales aumentaron 11,2% anual a 374.000 vehículos durante 2010, con las ventas en China aumentando 36% para superar las 30.000 unidades.

China tercer destino turístico. China desplazó a España como el tercer destino turístico en el mundo -después de Francia y EEUU- con 56 millones de llegadas internacionales durante 2010, según la Organización Mundial de Turismo (OMT).
España, por su parte, recibió 53 millones de turistas, 3 millones menos que China. Sin embargo, España recuperó 1,4% de visitantes respecto de 2009, con 800.000 turistas más.
Mientas que España recibe 100 turistas por cada 100 habitantes, China 4 por cada 100, resultado de su situación demográfica.
El Secretario General de la OMT, Taleb Rifai, aseguró que las potencias turísticas se verán afectadas en los próximos años, debido a una nueva oferta para los clientes, particularmente aquella proveniente de los países emergentes.

¿En qué quedó el caso de espionaje? El servicio de inteligencia francés apuntó a China en el caso de espionaje en Renault que se dio a conocer en enero cuando tres altos directivos de la automotriz fueron suspendidos por sospechas de haber vendido información sensible. China negó el hecho.
Francia espera que Renault -el Estado francés es accionista en un 15%- presente una querella para que los servicios secretos inicien una investigación, según lo señaló el Ministro de Industria.
Renault, por su parte, suspendió a los tres directivos para proteger los activos estratégicos, intelectuales y tecnológicos de la empresa.
Según informaciones periodísticas, los tres directivos habrían suministrado información del desarrollo de los vehículos eléctricos al sector automotriz chino de manera indirecta a través de un autopartista francés a cambio de dinero.
La alianza Renault-Nissan ambiciona liderar el segmento de vehículos eléctricos. Según las proyecciones del grupo, este segmento conquistará en 2020 un 10% del mercado automotor. En este sector, las baterías de litio son la pieza clave para el éxito. Ya se invirtieron €4.000 millones y se inscribieron 56 patentes sobre el vehículo eléctrico.

La publicación **En Cont@cto China** complementa la información que la CERA envía diariamente a sus socios por vía electrónica y la que aparece en la página web **www.cera.org.ar**: WTN Business Briefings (en inglés), documentos del Instituto de Estrategia Internacional (IEI), En Cont@cto Mensual y En Cont@cto Hoy. INICIO

CERA
CAMARA DE EXPORTADORES
DE LA REPUBLICA ARGENTINA

Av. Roque Sáenz Peña 740, Piso 1º C1035AAP Buenos Aires, Argentina
Telefax: (54 11) 4394-4482 (líneas rotativas)
contacto@cera.org.ar // www.cera.org.ar